

Auswertung - Patientenverteilung (PraxisPad)

In diesem Artikel werden Ihnen die Einstellungen und Ansichten der Auswertung "Patientenverteilung" erläutert. Diese Auswertung stellt Ihnen die Verteilung Ihrer Patienten nach dem Versicherungsstatus dar (GKV, Privat, Selbstzahler).



Entscheidend für die Auswertung sind die Verordnungen, für die bereits Termine vergeben wurden.

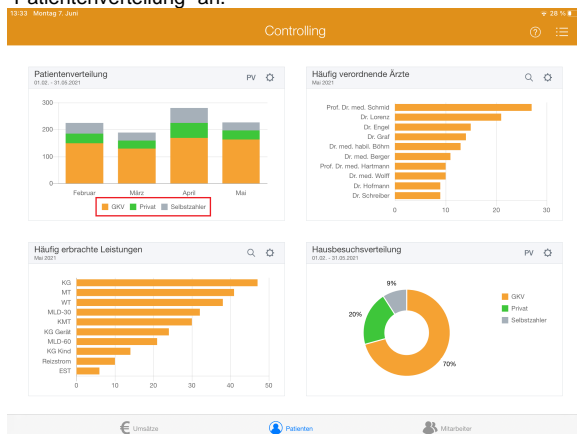
Verwandte Artikel

- [Auswertung - Patientenverteilung \(PraxisPad\)](#)
- [Auswertung - Patientenverteilung / Video \(WebApp\)](#)
- [Auswertung - Patientenverteilung / Video \(PraxisPad\)](#)
- [Ansichten im Controlling / Video \(WebApp\)](#)
- [Auswertung - Umsatzverteilung / Video \(PraxisPad\)](#)
- [Allgemeine Infos zum Controlling / Video \(PraxisPad\)](#)
- [Controlling Auswertungszeitraum einstellen / Video \(WebApp\)](#)
- [Controlling CSV-Export / Video \(WebApp\)](#)
- [Datenquelle - Umsatz nach Therapeut \(WebApp\)](#)
- [Auswertung - Urlaubstage / Video \(WebApp\)](#)

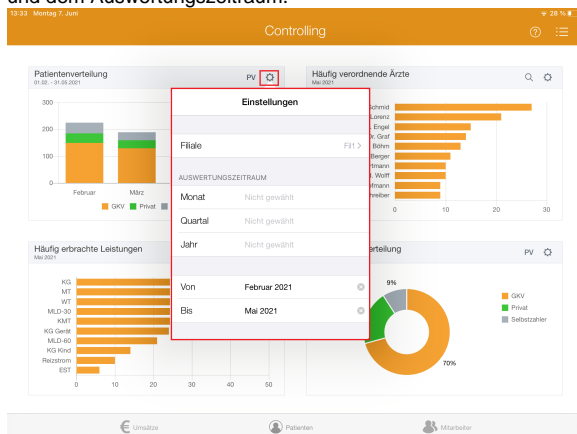
Vorgehensweise

Auswertung - Patientenverteilung

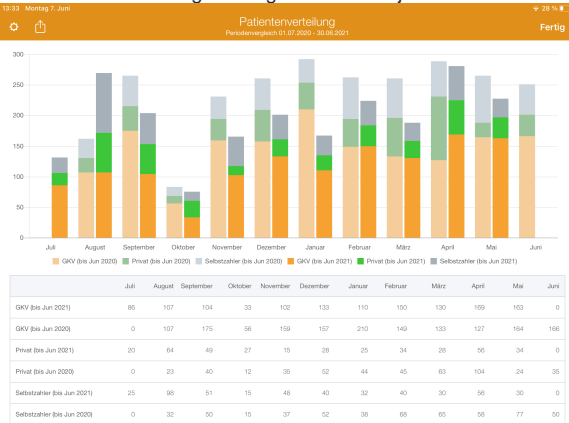
1. Um einen bestimmten Verordnungstyp auszublenden, tippen sie diesen in der Auswertung "Patientenverteilung" an.



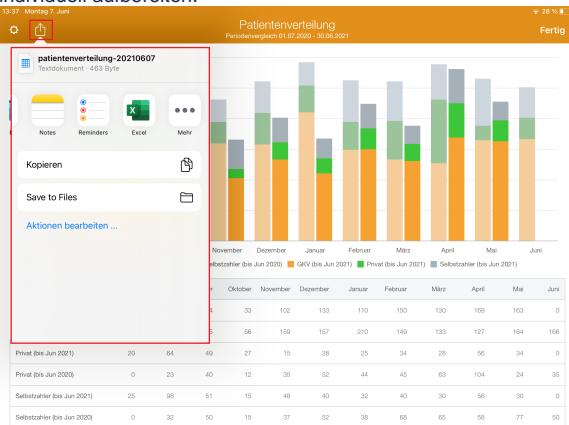
2. Tippen Sie oberhalb der Auswertung "Patientenverteilung" auf das Zahnradsymbol, um die Einstellungen der Auswertung aufzurufen. Filtern Sie die Daten hier nach der gewünschten Filiale und dem Auswertungszeitraum.



3. Tippen Sie oben rechts oberhalb der Auswertung "Patientenverteilung" auf die Schaltfläche "PV", um den Periodenvergleich zu öffnen. Im Periodenvergleich können Sie nachvollziehen, wie sich die Patientenverteilung im Vergleich zum Vorjahr entwickelt hat.



4. Aus dem Periodenvergleich heraus können Sie die Auswertung über die Aktionsschaltfläche oben links als CSV-Datei exportieren. So können Sie die Daten bei Bedarf mit Microsoft Excel individuell aufbereiten.



Eine Videoanleitung zum Auswerten der Patientenverteilung finden Sie unter: [Auswertung - Patientenverteilung / Video \(PraxisPad\)](#)