

Auswertung - Häufig verordnende Ärzte (PraxisPad)

In diesem Artikel werden Ihnen die Einstellungen und Ansichten der Auswertung "Häufig verordnende Ärzte" beschrieben. Diese Auswertung stellt Ihnen dar, welche Ärzte die meisten Verordnungen ausgestellt haben.



Berücksichtigt werden Verordnungen, deren Ausstellungsdatum in dem gewählten Auswertungszeitraum liegt.

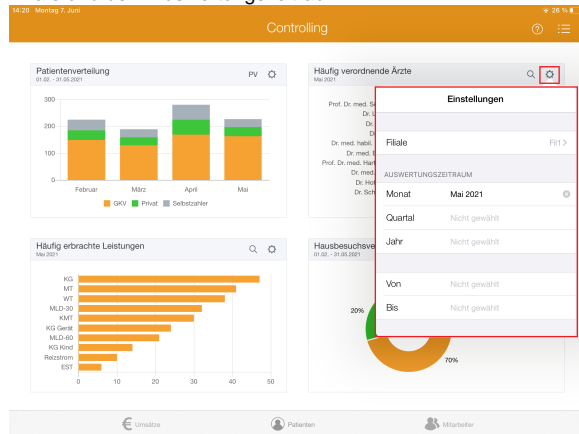
Vorgehensweise

Auswertung - Häufig verordnende Ärzte

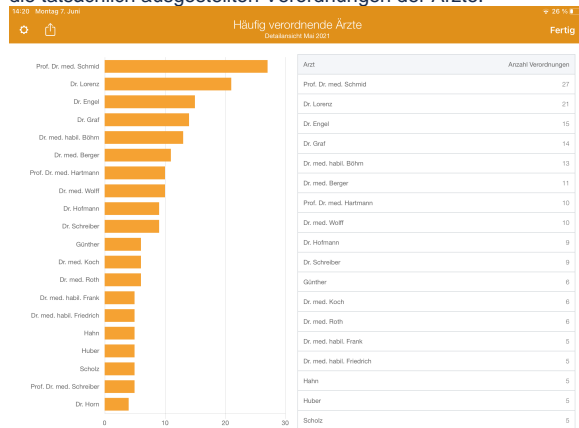
Verwandte Artikel

- [Auswertung - Häufig verordnende Ärzte \(PraxisPad\)](#)
- [Auswertung häufig verordnete Ärzte / Video \(WebApp\)](#)
- [Auswertung - häufig verordnende Ärzte / Video \(PraxisPad\)](#)
- [Controlling Auswertungszeitraum einstellen / Video \(WebApp\)](#)
- [Controlling CSV-Export / Video \(WebApp\)](#)
- [Datenquelle - Umsatz nach Therapeut \(WebApp\)](#)
- [Auswertung - Urlaubstage / Video \(WebApp\)](#)
- [Auswertung - umsatzstärkste Leistungen / Video \(WebApp\)](#)
- [Auswertung - Umsatzverteilung / Video \(WebApp\)](#)
- [Auswertung - Umsatz nach Therapeut / Video \(WebApp\)](#)

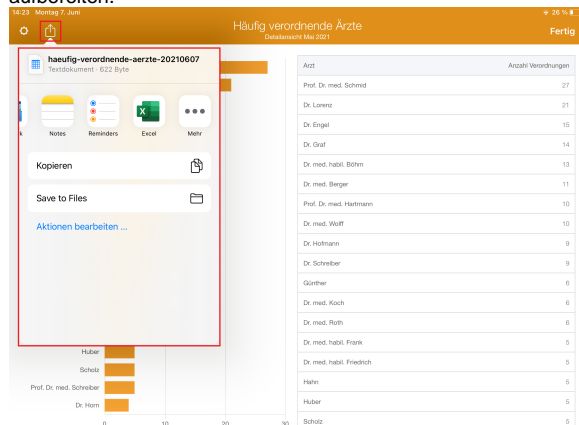
1. Tippen Sie oberhalb der Auswertung "Häufig verordnenden Ärzte" auf das Zahnradsymbol, um die Einstellungen der Auswertung aufzurufen. Filtern Sie die Daten hier nach der gewünschten Filiale und dem Auswertungszeitraum.




2. Tippen Sie rechts oberhalb der Auswertung "Häufig verordnende Ärzte" auf das Lupensymbol, um die Detailsicht zu öffnen. In der Detailsicht erhalten Sie einen detaillierten Überblick über die tatsächlich ausgestellten Verordnungen der Ärzte.



3. Aus der Detailsicht heraus können Sie die Auswertung über die Aktionsschaltfläche oben links als CSV-Datei exportieren. So können Sie die Daten bei Bedarf mit Microsoft Excel individuell aufbereiten.



 Eine Videoanleitung zum Auswerten der häufig verordnenden Ärzte finden Sie unter: [Auswertung - häufig verordnende Ärzte / Video \(PraxisPad\)](#)